



# StrikePlagiarism.com

## OJS

OPEN JOURNAL  
SYSTEM

Benutzerhandbuch

Open Journal Systems (OJS) ist eine Plattform für den Textumlauf im Redaktionsprozess und ein System für eine Online-Publikation.

Dank der Integration können Benutzer, die beide Systeme nutzen:

- die integrierten Systeme über ein einziges Konto in OJS bedienen;
- Dokumente mit nur einem Klick zur Plagiatsprüfung zu versenden;
- den Ähnlichkeitsbericht über das Benutzerkonto in OJS erhalten.

Bevor Sie das Plugin verwenden, müssen Sie die Anmeldung erstellen und die Datei hochladen.

New Submission

OJS

OPEN JOURNAL SYSTEMS

Submissions

Issues

Settings

Users & Roles

Tools

Statistics

Submit an Article

1. Start

2. Upload Submission

3. Enter Metadata

4. Confirmation

5. Next Steps

Section Policy

Section default policy

Submission Requirements

You must read and acknowledge that you've completed the requirements below before proceeding.

☒ The submission has not been previously published, nor is it before another journal for consideration (or an explanation has been provided in Comments to the Editor).

☒ The submission file is in OpenOffice, Microsoft Word, or RTE document file format.

☒ Where available, the submission should be in PDF format.

☒ The text is in English.

☒ The text is in the journal's language.

Comments

B

Upload Submission File

1. Upload File

2. Review Details

3. Confirm

Article Component \*

Article Text

Drag and drop a file here to begin upload

Upload File

Continue

Cancel

Submission Files

Q Search Upload File

▶

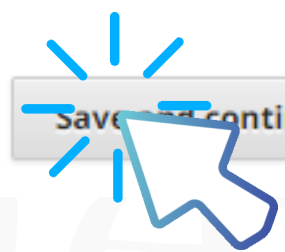
57-1

jsmart, test EN.docx

January 10, 2023

Article Text

Wenn die Datei geladen ist, klicken Sie auf Speichern und weiter, geben Sie die Metadaten ein und beenden Sie die Einreichung.



Save and continue Cancel

1. Start 2. Upload Submission 3. Enter Metadata 4. Confirmation 5. Next Steps

Prefix

A

Examples: A, The

Title \*

Test

Subtitle

Test

Abstract \*

B

I

U

x²

x₂

<>

Test

List of Contributors

Add Contributor

Name	E-mail	Role	Primary Contact	In Browse Lists
▶ John Smart	contact@strikeplagiarism.com	Journal editor	✓	✓

1. Start 2. Upload Submission 3. Enter Metadata 4. Confirmation 5. Next Steps

Your submission has been uploaded and is ready to be sent. You may go back to review and before continuing. When you are ready, click "Finish Submission".

Finish Submission Cancel



# 1. WIE MAN DAS PLUGIN BENUTZT:

Wählen Sie in der Liste der Einreichungen das Dokument aus, das zur Plagiatsprüfung gesendet werden soll – erweitern Sie es durch Klicken auf den Pfeil – und klicken Sie dann auf "Einreichung anzeigen".

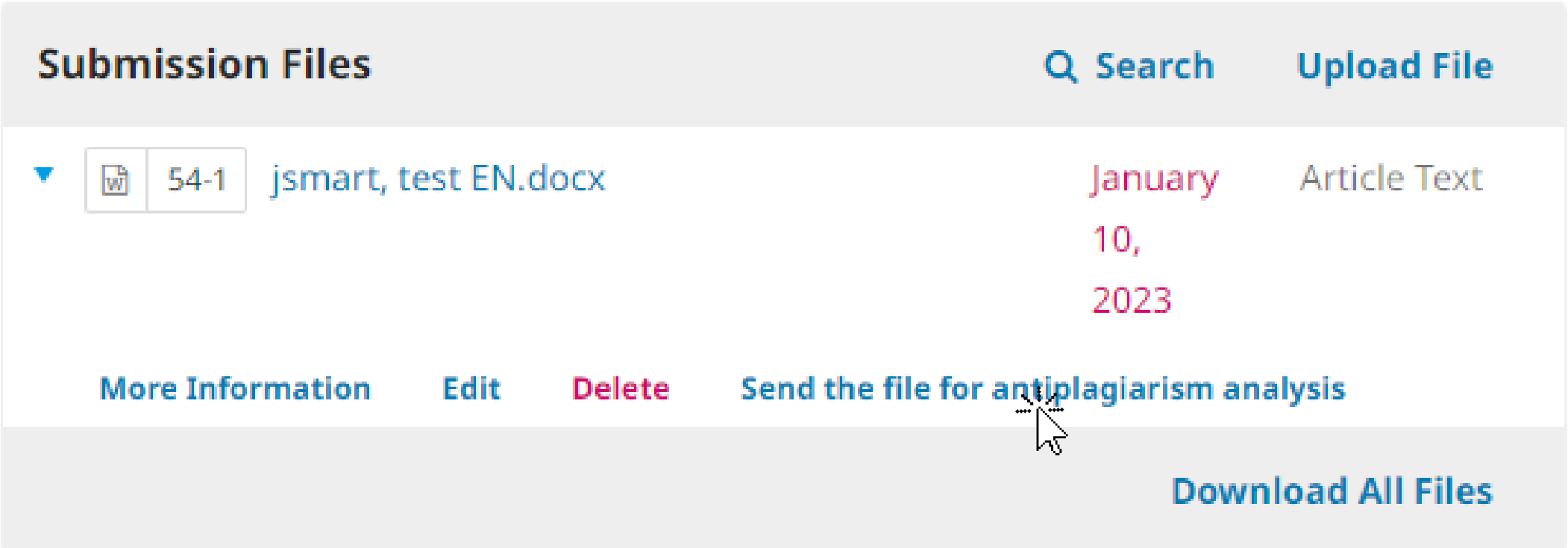
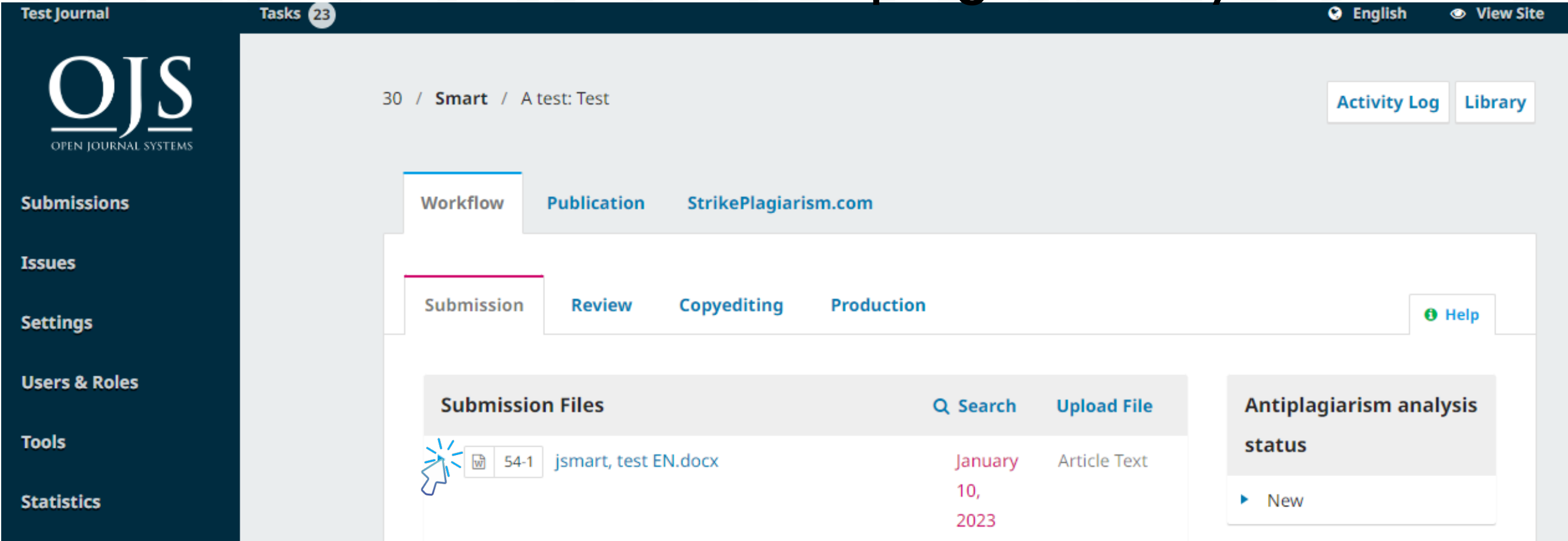
The screenshot shows the OJS (Open Journal Systems) Submissions page. The interface includes a dark blue sidebar on the left with the OJS logo and navigation links: Submissions, Issues, Settings, Users & Roles, Tools, and Statistics. The main content area is titled 'Submissions' and features a top navigation bar with 'My Queue' (14), 'Unassigned' (14), 'All Active' (26), and 'Archives'. A 'Help' link is also present. Below this, the 'My Assigned' section contains a search bar, 'Filters', and a 'New Submission' button. The submission list shows two entries: 'Smart Test test' (ID 17) and 'Smart test345' (ID 16). Each entry has a 'Submission' status indicator and a blue arrow icon for expansion. A 'View Submission' button is located below the first entry. The page also displays 'Open discussions' and 'Last activity recorded on Tuesday, February 2, 2021.'.

1. OJS logo in the sidebar.

2. Blue arrow icon next to the submission 'Smart Test test'.

3. 'View Submission' button.

Klicken Sie in der Einreichungsvorschau erneut auf den Pfeil, um die Optionen unter dem Dokument anzuzeigen, und senden Sie dann die Datei zur Antiplagiatsanalyse.



Sie müssen die Aktion bestätigen, und wenn alles richtig gemacht wurde, erhalten Sie eine Benachrichtigung, dass die Datei zur Analyse gesendet wurde.

Send the file for antiplagiarism analysis



Are you sure you wish to send this file for antiplagiarism analysis?

OK

Cancel

Notification



The file has been sent

Sie können den Status von Dokumenten überprüfen, die zur Plagiatsprüfung gesendet wurden.

Test Journal

OJS

OPEN JOURNAL SYSTEMS

Submissions

Issues

Settings

Users & Roles

Tools

Statistics

Tasks23

30 / Smart / A test: Test

Workflow

Publication

StrikePlagiarism.com

Submission

Review

Cop

Submission Files

▶

54-1

jsmart, test EN.docx

Workflow

Publication

StrikePlagiarism.com

Antiplagiarism analysis status

▶

In progress

Submission Files – StrikePlagiarism.com

Refresh

Select	ID	Filename	File status	SC1	SC2	Similarity Report
<div>▼</div> <div><input type="checkbox"/></div>	<div><div>54-1</div><div>1</div></div>	jsmart, test EN.docx	In progress			<div>Reload</div>

Edit the file status

Clear antiplagiarism analysis data

Approved

Rejected

Will not be evaluated



Sobald die Analyse abgeschlossen ist, können Sie die Ähnlichkeitskoeffizienten hier einsehen (SC1, SC2 ) und Sie können den Ähnlichkeitsbericht herunterladen.

Test Journal

OPEN JOURNAL SYSTEMS

Submissions

Issues

Settings

Users & Roles

Tools

Statistics

Tasks 23

EnglishView Site

WorkflowPublicationStrikePlagiarism.com

Antiplagiarism analysis status

▶ Report requires evaluation


Submission Files - StrikePlagiarism.com

12

Refresh

Select	ID	Filename	File status	SC1	SC2	Similarity Report
<div>▼<input type="checkbox"/></div>	<div><div><div>W</div></div>54-1</div>	jsmart, test EN.docx	Report requires evaluation	75.8%	70.29%	<a href="#">Download</a>

Wenn Sie den Ähnlichkeitsbericht herunterladen, wird er im HTML-Format geöffnet und Sie können die Ergebnisse der Überprüfung einsehen.



Test Anna

TITLE:  
test EN.docx [ID:9489174]  
AUTHOR(S):  
Anna

COORDINATOR:

REPORT DATE: 2022-12-02 14:58:35  
[Show details:](#)

Record of similarities

Please note that high coefficient values do not automatically mean plagiarism. The report must be analyzed by an authorized person.

79.06%

SC1

10

The phrase length for the SC 2

79.06%

SC2

1471

Length in words

9984

Length in characters

List of possible text manipulation attempts

In this section, you can find information regarding text modifications that may aim at temper with the analysis results. Invisible to the person evaluating the content of the document on a printout or in a file, they influence the phrases compared during text analysis (by causing intended misspellings) to conceal borrowings as well as to falsify values in the Similarity Report. It should be assessed whether the modifications are intentional or not.


Characters from another alphabet

35

[show in the text](#)

## Sie können auch:

- den Dateistatus bearbeiten
- eindeutige Daten zur Plagiatsbekämpfung

Select	ID	Filename	File status	SC1	SC2	Similarity Report
▼ <input type="checkbox"/>	 54-1	jsmart, test EN.docx	Report requires evaluation	75.8%	70.29%	<a href="#">Download</a>
<a href="#">Edit the file status</a> <a href="#">Clear antiplagiarism analysis data</a>						

Sie können den Status des ausgewählten Dokuments bearbeiten, auswählen, ob der Bericht. Sie können den Status des ausgewählten Dokuments bearbeiten, auswählen, ob der Bericht bereits ausgewertet wurde: den Bericht genehmigen oder ablehnen und auswählen, ob dieses Dokument nicht ausgewertet werden soll.

[Approved](#)

[Rejected](#)

[Will not be evaluated](#)

**Approved**

Wenn Sie die Option "Genehmigt" wählen, akzeptieren Sie das Ergebnis der Plagiatsprüfung. In diesem Fall wird die Arbeit automatisch in die Vergleichsdatenbank des Kunden aufgenommen.



**Rejected**

Wenn Sie die Schaltfläche "Abgelehnt" wählen, wird das Dokument abgelehnt. Diese Option wird verwendet, um nicht akzeptierte Berichte zu markieren. Die Dokumente werden nicht in die Vergleichsdatenbank aufgenommen.



**Will not be evaluated**

Wir empfehlen diese Option für Dokumente, die sich noch in der Analysephase befinden. Die Dokumente werden nicht in die Vergleichsdatenbank aufgenommen. Wenn Sie den Dokumentstatus falsch gewählt haben, können Sie ihn später ändern.

**Sie können den Status für eine Reihe von Dokumenten bearbeiten, indem Sie das Kontrollkästchen für die ausgewählten Dokumente anklicken.**

Submission Files – StrikePlagiarism.com						Refresh
Select	ID	Filename	File status	SC1	SC2	Similarity Report
<input checked="" type="checkbox"/>	 54-1	jsmart, test EN.docx	Report requires evaluation	75.8%	70.29%	<a href="#">Download</a>
<input checked="" type="checkbox"/>	 56-1	jsmart, english.docx	Report requires evaluation	5.66%	0%	<a href="#">Download</a>
				Approved	Rejected	Will not be evaluated

**Sobald die ausgewählten Dokumente genehmigt sind, ändern sie ihren Status.**

Submission Files - StrikePlagiarism.com				
Select	ID	Filename	File status	
<input checked="" type="checkbox"/>	 54-1	jsmart, test EN.docx	Approved	
<input checked="" type="checkbox"/>	 56-1	jsmart, english.docx	Approved	





Ich danke Ihnen!



Wenn Sie Fragen haben, kontaktieren Sie uns bitte [contact@strikeplagiarism.com](mailto:contact@strikeplagiarism.com)